

# AXA OTOMATİK KATILIM KURUMSAL İŞLEMLER EKRANI KULLANIM KILAVUZU

---

AXA HAYAT VE EMEKLİLİK A.Ş.



AXA HAYAT  
EMEKLİLİK

# Özet Adımlar

## Kurumsal İşlemlere Giriş



AXA Hayat Emeklilik Kurumsal İşlemler Sayfasına girin:

- Şirket Vergi Kimlik No/ Firma Sahibi Kimlik No
- Yetkili Kimlik No
- Yetkili Cep Numarası
- Güvenlik Kodu

## Sözleşmeler



Ana sayfa ekranında Sözleşmelerim başlığına girerek;

Sözleşmelerinizle ilgili her türlü bilgi değişikliği, detay sorgulama ve ekleme işleminizi kolayca gerçekleştirebilirsiniz.

## Yeni Sözleşme



Yeni dahil edeceğiniz çalışanın dosyasını sisteme yükleyin, maaş kesinti bilgilerini ekrandan girin.

## Diğer İşlemler



Yüklediğiniz dosyaları «Yüklenen Dosyalar» altından izleyin,

Diğer İşlemler altından; Firma SGK numarası tanımlama, detaylı kullanım kılavuzu ve T.C. Kimlik Sisteme Giriş Kontrolü ekranlarına ulaşarak tüm ihtiyaç duyduğunuz işlemleri tamamlayın.

# AXA OTOMATİK KATILIM KURUMSAL İŞLEMLER EKRANI KULLANIM KILAVUZU

AXA HAYAT VE EMEKLİLİK A.Ş.

---

## 1. KURUMSAL İŞLEMLER EKRANI GİRİŞ



AXA HAYAT  
EMEKLİLİK

# Giriş



Axa Hayat ve Emeklilik Kurumsal İşlemler Ekranını  
«<https://bes.axahayatemeklilik.com.tr/Kurumsal/Login>» Adresine bağlanarak  
kullanabilirsiniz

Şirket yetkilisi değişikliği  
taleplerinizi yetkilendirme yazısı  
ve yetkilinin kimlik fotokopisini  
«[otobes@axasigorta.com.tr](mailto:otobes@axasigorta.com.tr)»  
Adresine iletebilirsiniz

Otomatik katılım ile ilgili her türlü  
sorunuz için:  
Mail: [otobes@axasigorta.com.tr](mailto:otobes@axasigorta.com.tr)  
Tel: 0850 250 99 99 / 33

**/ Emeklilik Kurumsal Online İşlemler**

Kurum Vergi No / TC No

Görevli TC Kimlik No

Cep Telefonu   
\* Telefon numarası 5XXXXXXXXXX şeklinde girilmelidir.

Güvenlik Kodu:

[Giriş](#)

Otomatik BES Kurumsal Şube Kullanım Kılavuzu'nu görüntülemek için [tıklayınız](#)

Ekran kullanım  
kılavuzuna bu linki  
tıklayarak  
ulaşabilirsiniz

# Giriş



AXA HAYAT  
EMEKLİLİK

Şirketin vergi kimlik numarasını (tüzel firmalar için) veya firma sahibinin T.C. kimlik numarasını (şahıs firmaları için), firma yetkilisi T.C. kimlik numarasını, firma yetkilisi cep telefonunu ve güvenlik kodunu girerek sisteme giriş işlemini başlatabilirsiniz

**/ Emeklilik Kurumsal Online İşlemler**

Kurum Vergi No / TC No

Görevli TC Kimlik No

Cep Telefonu

\* Telefon numarası 5XXXXXXXXXX şeklinde girilmelidir.

Güvenlik Kodu:

[Giriş](#)

[Otomatik BES Kurumsal Şube Kullanım Kılavuzu'nu görüntülemek için tıklayınız](#)

# Giriş



Cep telefonunuza gelen şifreyi (şirket yetkilisinin sistemde kayıtlı numarası) ilgili alana girerek sisteme bağlanabilirsiniz.

Sms Şifre Onay

Sms Şifre:

Onay

# AXA OTOMATİK KATILIM KURUMSAL İŞLEMLER EKRANI KULLANIM KILAVUZU

AXA HAYAT VE EMEKLİLİK A.Ş.

---

## 2. ANA SAYFA



AXA HAYAT  
EMEKLİLİK

# Ana Sayfa



AXA HAYAT  
EMEKLİLİK

Firma SGK numarası tanımlama, detaylı kullanım kılavuzu ve daha önce yüklenen dosyalara ulaşabilirsiniz

Ana Sayfa

Sözleşmelerim

Sözleşme Oluşturma

Maaş Kesinti Bilgileri Yükleme

Dosya Yükleme Detayı

Diğer İşlemler

Güvenli Çıkış

## / Hoş Geldiniz

Sayın yetkili **AHMET AKÇA**,

SÖZLEŞME DAĞILIMI

Tek tuş ile çıkış yapabilirsiniz

Otomatik Katılım Sistemi ile ilgili işlemlerinizi yapabileceğiniz portalımıza hoş geldiniz.

İşlemlerinizi yapmaya başlamadan önce, lütfen aşağıdaki linke tıklayarak, açılacak 1 sayfalık dokümanı okuyunuz. Doküman portal ile ilgili size detaylı bilgi verecektir.

Kurumsal Online İşlemler

Kurumsal online işlemler özet kullanım kılavuzuna ulaşabilirsiniz

Çalışanlarınıza ait olan sertifika statülerinin dağılımına ulaşabilirsiniz

	SÖZLEŞME/POLİÇE(HASTAVUK GIDA TARIM HAYVANCILIK)
	BAŞVURU/BAŞVURU RED EDİLDİ(HASTAVUK GIDA TARIM HAYVANCILIK)
	VEFAT(HASTAVUK GIDA TARIM HAYVANCILIK)
	HESAP BİRLEŞTİRME(HASTAVUK GIDA TARIM HAYVANCILIK)
	CAYMA(HASTAVUK GIDA TARIM HAYVANCILIK)
	AYRILMA(HASTAVUK GIDA TARIM HAYVANCILIK)
	AKTARIM(HASTAVUK GIDA TARIM HAYVANCILIK)
	BAŞVURU(HASTAVUK GIDA TARIM HAYVANCILIK)



# AXA OTOMATİK KATILIM KURUMSAL İŞLEMLER EKRANI KULLANIM KILAVUZU

AXA HAYAT VE EMEKLİLİK A.Ş.

---

## 3. SÖZLEŞMELERİM



AXA HAYAT  
EMEKLİLİK

# Sözleşmelerim

## / Sözleşme Listesi Ekranı

**Durumu**  ☐

**Sonlanma Tarihi Aralığı**

**Ücret Kesinti Tarihi**

**Ödemeye Ara Verme Tarihi Aralığı**

**TC Kimlik No**

**İşe Giriş Tarihi Aralığı**

**İşten Çıkış Tarihi Aralığı**

**Ödemeye Ara Verme Bitiş Tarihi Aralığı**

Filtrele

Sayfada 10 ☐ kayıt gösterAra: 

Sertifika No	TC Kimlik No	Adı Soyadı	Durumu	Yürürlük Tarihi	Sonlanma Tarihi	Sgk Üye İşyeri No	Çalışan Statü	İşe Giriş Tarihi	İşten Çıkış Tarihi	Ödemeye Ara Verme Başlangıç Tarihi	Ödemeye Ara Verme Bitiş Tarihi	İşlemler
												<input type="text"/> <input type="text"/> <input type="text"/>
												<input type="text"/> <input type="text"/> <input type="text"/>
												<input type="text"/> <input type="text"/> <input type="text"/>
												<input type="text"/> <input type="text"/> <input type="text"/>
												<input type="text"/> <input type="text"/> <input type="text"/>

Sözleşmelerim sekmesindeki tüm kayıtları e-posta adresinize e-mail olarak gönderebilirsiniz

Çalışan ücret kesinti detaylarını e-posta adresinize gönderebilirsiniz

SGK iş yeri sicil numarası ve çalışan statü güncelleme ekranına ulaşabilirsiniz

SGK iş yeri sicil numarası ve çalışan statü güncelleme tarihçe detaylarına ulaşabilirsiniz

Çalışan ücret kesinti detaylarına ulaşabilirsiniz

Email Tüm Data

Kesinti Detaylarını Gönder

Excel

1.785 kayıttan 1 - 10 arasındaki kayıtlar gösteriliyor

Önceki

1

2

3

4

5

...

179

Sonraki

Filtreleme yaptıktan sonra gelen kayıtları Excel raporu olarak alabilirsiniz

# Sözleşmelerim - Güncelleme <sup>1</sup>

Sayfada 10 kayıt göster

Ara:

Sertifika No	TC Kimlik No	Adı Soyadı	Durumu	Yürürlük Tarihi	Sonlanma Tarihi	Sgk Üye İşyeri No	Çalışan Statüsü	İşe Giriş Tarihi	İşten Çıkış Tarihi	Ödemeye Ara Verme Başlangıç Tarihi	Ödemeye Ara Verme Bitiş Tarihi	İşlemler
												<input type="checkbox"/> <input type="checkbox"/> <input type="checkbox"/>

Yeni Sgk Üye İşyeri No:

Çalışan Statüsü: MEVCUTÇALISAN

İşten Ayrılma Tarihi:

İlk Ücret Ödeme Tarihi: 29/04/2019

Güncel SGK iş yeri sicil numarasını girerek, mevcut SGK iş yeri sicil numarasını değiştirebilirsiniz

Güncel çalışan statüsünü seçerek, mevcut çalışan statüsünü değiştirebilirsiniz

Çalışanınız işten ayrılmış ise, işten ayrılma tarihini girebilirsiniz


Firmanız kapsama dahil olduktan sonraki ilk ücret kesinti tarihi bilgisini değiştirebilirsiniz

## Sözleşmelerim – Güncelleme Tarihçe 2

Sayfada 10  kayıt göster

Eski Sgk Üye İşyeri Sicil Numarası 	Yeni Sgk Üye İşyeri Sicil Numarası 	Eski Çalışan Statüsü 	Yeni Çalışan Statüsü 	İşlem Tarihi 

Ekrandaki kayıtları Excel raporu olarak alabilirsiniz

 Excel

Önceki




1

Sonraki

Tamam

## Sözleşmelerim – Ücret Kesinti Detay 3

Sayfada 10  kayıt göster

Dönem Yılı 	Dönem Ay 	Toplam Tahsilat Tutarı 

 Excel

Önceki

1

Sonraki

Ekrandaki kayıtları Excel raporu olarak alabilirsiniz

Tamam

# AXA OTOMATİK KATILIM KURUMSAL İŞLEMLER EKRANI KULLANIM KILAVUZU

AXA HAYAT VE EMEKLİLİK A.Ş.

---

## 4. SÖZLEŞME OLUŞTURMA



AXA HAYAT  
EMEKLİLİK

# Sözleşme Oluşturma

[Ana Sayfa](#)[Sözleşmelerim](#)[Sözleşme Oluşturma](#)[Maaş Kesinti Bilgileri Yükleme](#)[Dosya Yükleme Detayı ▾](#)[Diğer İşlemler ▾](#)[Güvenli Çıkış](#)

## / Sözleşme Oluşturma

### Dosya Seçimi

Yüklenecek dosya seçiniz...

[Dosya Seç](#)

Çalışanınızın sözleşmesini oluşturmak için sisteme aktaracağınız Excel dosyasını seçebilirsiniz

6597

Güvenlik kodunu giriniz...

[Yükle](#)

Sözleşme Oluşturma dosya formatı için [tıklayınız](#)

\* Yasal değişiklik nedeniyle "Sözleşme Oluşturma" dosyasına TC Kimlik Numarası bilgisine ek olarak doğum tarihi bilgisinin de girilmesi zorunludur.

Örnek sözleşme oluşturma dosya formatına ulaşabilirsiniz

Bilgisayarınızdan dosyayı seçtikten sonra, şifreyi ekrandan girip, yükleme işlemini tamamlayabilirsiniz

# Sözleşme Oluşturma – İşlemi Başarılı Tamamlama

## / Sözleşme Oluşturma

✓ İşlem Başarılı

• Yükleme işleminiz tamamlanmıştır

Yeni bir dosya yüklemesi yapabilirsiniz

### Aktarım Sonuçları

Hataları Excele Gönder

Hataları Ekranda Göster

Yeni Dosya Yükle

Sayfada 10 kayıtlar göster

Ara:

#	SGKİSYERİNO	TC KİMLİKNO	CEP TELEFONU	EMAIL	IBAN	FON TERCİHİ	İŞE GİRİŞ TARİHİ	ÇALIŞAN DURUM	İŞTEN AYRILMA TARİHİ	AKTARIM SONUÇ
										✓ Başarılı

Yükleme İşlemini Tamamla

1 kayıttan 1 - 1 arasındaki kayıtlar gösteriliyor

Önceki

1

Sonraki



# Sözleşme Oluşturma – İşlemi Başarılı Tamamlayamama

## / Sözleşme Oluşturma



**Uyarı**

- Kişi listesinde hatalar mevcut!

Hatalı kayıtları Excel'e aktarabilirsiniz

Ekrandan sadece hatalı kayıtları listeleyebilirsiniz

Dosyadaki hatalı kayıtları düzelttikten sonra, tekrar yükleme yapabilirsiniz

### Aktarım Sonuçları

Hataları Excele Gönder

Hataları Ekrana Göster

Yeni Dosya Yükle

Sayfada 10 kayıt göster

Ara:

#	SGK/SYERİNO	TC KİMLİK NO	CEP TELEFONU	EMAIL	IBAN	FON TERCİHİ	İŞE GİRİŞ TARİHİ	ÇALIŞAN DURUM	İŞTEN AYRILMA TARİHİ	AKTARIM SONUÇ
										Hatalı

Çalışan statüsü İSTENAYRILMIS ise çalışanın sistemde kayıtlı bir sözleşmesi olması gerekir. Öncelikle çalışan YENİ GİRİŞ olarak sisteme aktarılmalıdır.

SGK/SYERİNO

TC KİMLİK NO

CEP TELEFONU

EMAIL

IBAN

FON TERCİHİ

İŞE GİRİŞ TARİHİ

ÇALIŞAN DURUM

İŞTEN AYRILMA TARİHİ

Kaydet

Kayıt bazlı hatanın detayını görüntüleyebilirsiniz

Kayıt bazlı hatayı ekran üzerinden düzeltebilirsiniz

Tüm kayıtlardaki hataları ekran üzerinden düzelttikten sonra, yükleme işlemini tamamlayabilirsiniz

Yükleme İşlemini Tamamla

1 kayıttan 2 kayıta kadar kayıtlar gösteriliyor

Öncelikle

1

Sonraki

# AXA OTOMATİK KATILIM KURUMSAL İŞLEMLER EKRANI KULLANIM KILAVUZU

AXA HAYAT VE EMEKLİLİK A.Ş.

---

## 5. MAAŞ KESİNTİ BİLGİLERİ YÜKLEME



AXA HAYAT  
EMEKLİLİK

# Maaş Kesinti Bilgileri Yükleme


[Ana Sayfa](#)
[Sözleşmelerim](#)
[Sözleşme Oluşturma](#)
[Maaş Kesinti Bilgileri Yükleme](#)
[Dosya Yükleme Detayı ▾](#)
[Diğer İşlemler ▾](#)
[Güvenli Çıkış ↗](#)

## / Maaş Kesinti Bilgileri Yükleme

### Dosya Seçimi






EFT/Havale yapabileceğiniz TEB (Türk Ekonomi Bankası) IBAN numarası : **TR020003209901700000008812**

Çalışan Maaş Kesinti dosya formatı için [tıklayınız](#)

Anlaşmalı olduğumuz bankaların listesi için [tıklayınız](#)

Ödeme yapabileceğiniz bankaların tahsilat işlemleri adımları için [tıklayınız](#)

EFT/Havale yapılması gereken, şirketinize özel olarak belirlenen IBAN numarasıdır

Örnek maaş kesinti bilgileri yükleme dosya formatına ulaşabilirsiniz

Çalışan maaş kesinti detayını içeren dosyayı yükledikten sonra, toplam kesinti tutarını ödeyebileceğiniz bankaların listesine ulaşabilirsiniz

Hangi bankadan ödemeyi nasıl yapacağınız detayına ulaşabilirsiniz

# Maaş Kesinti Bilgileri Yükleme - İşlemi Başarılı Tamamlama


[Ana Sayfa](#)
[Sözleşmelerim](#)
[Sözleşme Oluşturma](#)
[Maaş Kesinti Bilgileri Yükleme](#)
[Yüklenen Dosyalar](#)
[Diğer İşlemler](#)
[Güvenli Çıkış](#)

## / Maaş Kesinti Bilgileri Yükleme

Belirtilen numarayı açıklamaya yazarak EFT/Havale yapabilirsiniz

### ✓ İşlem Başarılı

- Firmanıza özel belirlenen IBAN numarasına, açıklama alanında sadece [ ] dosya numarası olacak şekilde EFT/Havale yapabilir, aynı dosya numarası ile anlaşmalı olduğumuz bankaların Bireysel/Kurumsal internet şubesi üzerinden de ödeme yapabilirsiniz.

### Aktarım Sonuçları

[Hataları Excele Gönder](#)
[Hataları Ekranda Göster](#)
[Yeni Dosya Yükle](#)

Sayfada 10 kayıt göster

Ara:

#	SGK İSYERİ NO	TC KİMLİK NO	DÖNEM AY	DÖNEM YIL	ÖDEME TİPİ	TUTAR	ÜCRET ÖDEME GÜNÜ	KESİNTİ ORAN	AKTARIM SONUÇ
									✓ Başarılı

[Yükleme İşlemini Tamamla](#)

1 kayıttan 1 - 1 arasındaki kayıtlar gösteriliyor

Önceki 1 Sonraki

# Maaş Kesinti Bilgileri Yükleme - İşlemi Başarılı Tamamlayamama

## / Maaş Kesinti Bilgileri Yükleme

### ⚠ Uyarı

- Tahsilat listesinde hatalar mevcut!

Hatalı kayıtları Excel'e atabilirsiniz

Ekrandan sadece hatalı kayıtları listeleyebilirsiniz

Dosyadaki hatalı kayıtları düzelttikten sonra, tekrar yükleme yapabilirsiniz

### Aktarım Sonuçları

Hataları Excele Gönder

Hataları Ekranda Göster

Yeni Dosya Yükle

Sayfada 10 kayıt göster

Ara:

#	SGK İSYERİ NO	TC KİMLİK NO	DÖNEM AY	DÖNEM YIL	ÖDEME TİPİ	TUTAR	ÜCRET ÖDEME GÜNÜ	KESİNTİ ORAN	AKTARIM SONUÇ
									⚠ Hatalı [1]

Ödeme tipi KATKIPAYI olmalıdır.

SGK İSYERİ NO

TC KİMLİK NO

DÖNEM AY

DÖNEM YIL

ÖDEME TİPİ

TUTAR

ÜCRET ÖDEME GÜNÜ

KESİNTİ ORANI

↑ Kaydet

Kayıt bazlı hatanın detayını görüntüleyebilirsiniz

Kayıt bazlı hatayı ekran üzerinden düzeltebilirsiniz

Tüm kayıtlardaki hataları ekran üzerinden düzelttikten sonra, yükleme işlemini tamamlayabilirsiniz

⚠ Hatalı [1]

Yükleme İşlemini Tamamla

2 kayıttan 1 - 2 arasındaki kayıtlar gösteriliyor

Öncel

1

Sonrak

# AXA OTOMATİK KATILIM KURUMSAL İŞLEMLER EKRANI KULLANIM KILAVUZU

AXA HAYAT VE EMEKLİLİK A.Ş.

---

## 6. DOSYA YÜKLEME DETAYI



AXA HAYAT  
EMEKLİLİK

# Dosya Yükleme Detayı



AXA HAYAT  
EMEKLİLİK

[Ana Sayfa](#)
[Sözleşmelerim](#)
[Sözleşme Oluşturma](#)
[Maaş Kesinti Bilgileri Yükleme](#)
[Dosya Yükleme Detayı ▾](#)
[Diğer İşlemler ▾](#)
[Güvenli Çıkış](#)

## / Hoş Geldiniz

Sayın yetkili **AHMET AKÇA**,

Otomatik Katılım Sistemi ile ilgili işlemlerinizi yapabileceğiniz portalımıza hoş geldiniz.

İşlemlerinizi yapmaya başlamadan önce, lütfen aşağıdaki linke tıklayarak, açılacak 1 sayfalık dokümanı okuyunuz. Doküman portal ile ilgili size detaylı bilgi verecektir.

[Kurumsal Online İşlemler](#)

[Sözleşme Oluşturma Detay](#)
[Maaş Kesinti Bilgileri Detay](#)

### SÖZLEŞME DAĞILIMI

- SÖZLEŞME/POLİÇE(HASTAVUK GIDA TARIM HAYVANCILIK)
- BAŞVURU/BAŞVURU RED EDİLDİ(HASTAVUK GIDA TARIM HAYVANCILIK)
- VEFAT(HASTAVUK GIDA TARIM HAYVANCILIK)
- HESAP BİRLEŞTİRME(HASTAVUK GIDA TARIM HAYVANCILIK)
- CAYMA(HASTAVUK GIDA TARIM HAYVANCILIK)
- AYRILMA(HASTAVUK GIDA TARIM HAYVANCILIK)
- AKTARIM(HASTAVUK GIDA TARIM HAYVANCILIK)
- BAŞVURU(HASTAVUK GIDA TARIM HAYVANCILIK)

Sözleşme Oluşturma veya Maaş Kesinti Bilgileri Yükleme sekmesinden yapılan dosya yükleme detaylarına ulaşılacaktır

# Dosya Yükleme Detayı – Sözleşme Oluşturma Detay

## / Sözleşme Oluşturma Detay Bilgi Ekranı

**Fon Tercihi**

**Dosya Yükleme Tarihi Aralığı**

**TC Kimlik No**

**Sgk İş Yeri Sicil No**

**İşe Giriş Tarihi Aralığı**

**Iban No**

**Filtrele**

Yükleme Tarihi	Dosya Yükleme ID	Çalışan TC. Kimlik No	Çalışan Adı Soyadı	Sgk İş Yeri Sicil No	Cep Telefonu No	Fon Tercihi	IBAN Numarası	İşe Giriş tarihi	İşten Çıkış Tarihi	Çalışan Statüsü	İlk Ücret Ödeme Tarihi	E-mail Adresi
----------------	------------------	-----------------------	--------------------	----------------------	-----------------	-------------	---------------	------------------	--------------------	-----------------	------------------------	---------------

En az 1 tane filtre girilip, «Filtrele» butonuna tıklanarak «Sözleşme Oluşturma» sekmesinden yüklenen kayıtlara ulaşılacaktır



# Dosya Yükleme Detayı – Maaş Kesinti Bilgileri Detay

## / Maaş Kesinti Detay Bilgi Ekranı

Dosya Yükleme Tarihi Aralığı	TC Kimlik No	Sgk İş Yeri Sicil No	Dönem Yılı
<input type="text"/>	<input type="text"/>	<input type="text"/>	<input type="text"/>
Dönem Ay	Ücret Ödeme Gün Tarih Aralığı	Kesinti Oran	Tutar
<input type="text"/>	<input type="text"/>	<input type="text"/>	<input type="text"/>

Filtrele

Yükleme Tarihi	Dosya Yükleme ID	Çalışan TC. Kimlik No	Çalışan Ad Soyadı	Sgk İş Yeri Sicil No	Dönem Yılı	Dönem Ay	Ücret Ödeme Günü	Kesinti Oran	Tutar	Tahsilat Tarihi
----------------	------------------	-----------------------	-------------------	----------------------	------------	----------	------------------	--------------	-------	-----------------

En az 1 tane filtre girilip,  
«Filtrele» butonuna tıklanarak  
«Maaş Kesinti Bilgileri  
Yükleme» sekmesinden  
yüklenen kayıtlara  
ulaşılabilecektir

# AXA OTOMATİK KATILIM KURUMSAL İŞLEMLER EKRANI KULLANIM KILAVUZU

AXA HAYAT VE EMEKLİLİK A.Ş.

---

## 7. DİĞER İŞLEMLER – KURUM SGK NUMARASI TANIMLAMA



AXA HAYAT  
EMEKLİLİK

# SGK Numarası Tanımlama

## / SGK Numarası Tanımlama

Yetkili olduğunuz kuruma ait Sgk Üye İş yeri numaraları aşağıda listelenmektedir. Sgk üye iş yeri numaralarınızda eksik veya yanlışlık var ise bu adımdan düzeltmelisiniz. İleride burada tanımlı olmayan Sgk üye işyeri numaralarıyla yeni çalışan kaydı girişine izin verilmeyecektir.

Sayfada 10 kayıt göster

Ara:

Sgk Üye İşyeri No	
	 
	 
	 
	 
	 
	 
	 
	 
	 
	 

Tanımladığınız SGK iş yeri sicil numaralarını Excel formatında alabilirsiniz

SGK iş yeri sicil numaralarınızı tanımlayabilirsiniz

Tanımladığınız SGK iş yeri sicil numarasını silebilirsiniz

Tanımladığınız SGK iş yeri sicil numarasını güncelleyebilirsiniz. İlgili SGK numarasına sahip olan tüm sözleşmelerde otomatik olarak güncelleme yapılır

Excel

+ Yeni

10 kayıttan 1 - 10 arasındaki kayıtlar gösteriliyor

Önceki 1 Sonraki

# AXA OTOMATİK KATILIM KURUMSAL İŞLEMLER EKRANI KULLANIM KILAVUZU

AXA HAYAT VE EMEKLİLİK A.Ş.

---

## 8. DİĞER İŞLEMLER – KULLANIM KILAVUZU



AXA HAYAT  
EMEKLİLİK

# Diğer İşlemler - Kılavuz

## / Kullanım Kılavuzu

Otomatik BES Kurumsal Şube Kullanım Kılavuzu'nu görüntülemek için [tıklayınız](#)

Kurumsal işlemler ekranını detaylı bir şekilde anlatan kullanım kılavuzuna ulaşabilirsiniz

# AXA OTOMATİK KATILIM KURUMSAL İŞLEMLER EKRANI KULLANIM KILAVUZU

AXA HAYAT VE EMEKLİLİK A.Ş.

---

## 9. DİĞER İŞLEMLER – YÜKLENEN DOSYALAR



AXA HAYAT  
EMEKLİLİK

# Yüklenen Dosyalar

## / Dosya İşlemleri

### Daha Önce Aktarılan Kayıtlar

Sayfada 10 kayıt göster

Ara:

ŞİRKET KAYIT NO	DOSYA TİPİ	DURUMU	KAYIT ADEDİ	HATA ADEDİ	TOPLAM TUTAR	KAYIT EDEN	KAYIT TARİHİ	STATÜ		
								✓ Başarılı		
								✓ Başarılı		
								! Hatalı [1]		SİL
								! Hatalı [1]		SİL
								! Hatalı [1]		SİL
								! Hatalı [1]		SİL
								✓ Başarılı		
								! Hatalı [1]		SİL
								✓ Başarılı		SİL
								✓ Başarılı		SİL

Yükleme yaptığınız tüm dosyaları genel özet formatında, Excel olarak alabilirsiniz

Yükleme yaptığınız dosyaya ulaşabilirsiniz

Hatalı kayıt içeren dosyaları veya henüz tahsilat işlenmemiş olan maaş kesinti dosyalarını silebilirsiniz

Excel

192 kayıttan 1 - 10 arasındaki kayıtlar gösteriliyor

Önceki

1

2

3

4

5

...

20

Sonraki